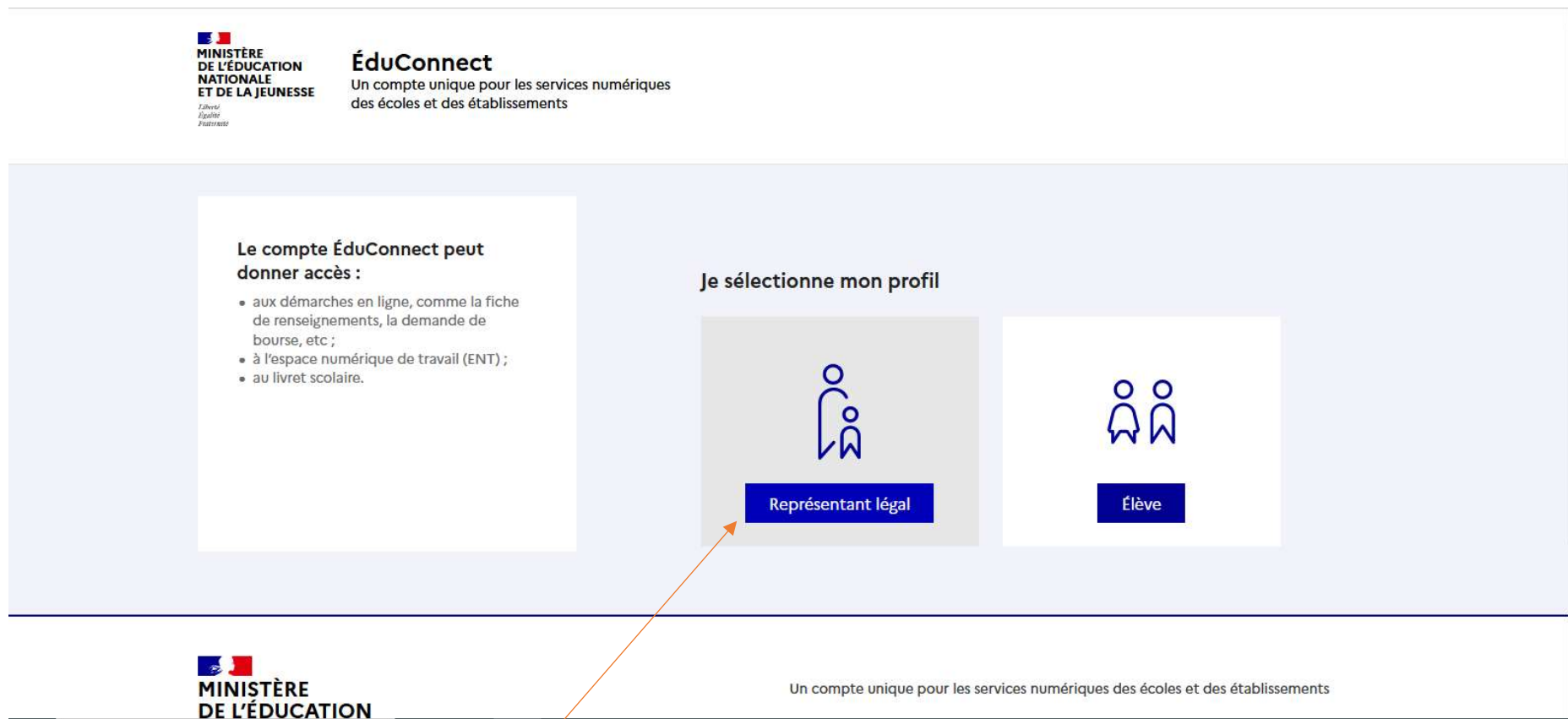


Comment payer ma facture d'hébergement ou de restauration scolaire (DP forfait) ?


Cliquez sur le lien ou recopier le lien <https://teleservices.education.gouv.fr>

Vous arrivez sur la page suivante :




Sélectionner le **profil Représentant légal**

Saisissez identifiant et Mot de passe utilisés
pour le compte e-lyco du lycée

 **ÉduConnect**


[← Changer de profil](#)

 Représentant légal

Je me connecte avec mon compte ÉduConnect

Identifiant [Identifiant oublié ? →](#)

Mot de passe [Mot de passe oublié ? →](#)


..... 

Se connecter

[Je n'ai pas de compte →](#)

ou

Je me connecte avec FranceConnect

 S'identifier avec FranceConnect

Vous êtes sur e-lyco, cliquez sur Scolarité Services

The screenshot shows the e-lyco website interface. At the top, there is a dark purple navigation bar with the following menu items: Accueil, Espaces de travail, Communautés, Calendrier, Vos enfants, Services Externes, and Scolarité Services. An orange arrow points from the text above to the 'Scolarité Services' link. To the right of the menu are icons for notifications, email, chat, and a user profile. Below the navigation bar is a large banner image of an outdoor courtyard with colorful chairs and tables. The text 'Lycée Nicolas APPERT' is overlaid on the left side of the banner, and 'LPO NICOLAS APPERT (44-ORVAULT)' is centered below it. On the right side of the page, there are two white boxes. The first box is titled 'Accès à Pronote' and contains a green banner for the Pronote application with the text 'LA SEULE APPLICATION OFFICIELLE' and 'Choisissez le papillon!'. The second box is titled 'Accès à e-sidoc' and shows the e-sidoc logo.

Accueil Espaces de travail Communautés Calendrier Vos enfants Services Externes Scolarité Services



Lycée Nicolas APPERT




LPO NICOLAS APPERT (44-ORVAULT)

Accès à Pronote

Accès à e-sidoc

Le fil des événements vous indique que vous pouvez payer les factures de restauration et d'hébergement. Exemple pour deux enfants :




 F[redacted] O Mon compte Se déconnecter

[Accueil](#) [Mes services](#) [Contact](#)


Fil des événements

4
DÉC.

**Frais Scolaires 1er trimestre 2022-2023**
Restant dû 234,03€. A payer avant le 04/12/2022.

PAYER

4
DÉC.

**Frais Scolaires 1er trimestre 2022-2023**
Restant dû 240,91€. A payer avant le 04/12/2022.

PAYER

Saisissez le montant de votre facture dans le cadre prévu à cet effet et cliquez sur valider

Cliquez sur le second cercle pour visualiser et procéder au paiement du 2nd enfant

The screenshot shows a web interface titled 'Mes services' in a dark blue header. On the right of the header, there are two circular profile icons; an orange arrow points to the second one, which is labeled 'E.B.'. Below the header, a left sidebar contains links: 'Actualités', 'Bourse de lycée', 'Fiche de renseignements', 'Paiement des factures', 'Liens utiles', and 'Accédez à l'ENT'. The main content area has three tabs: 'Mes factures' (selected), 'Mes paiements', and 'Nous contacter'. The selected tab displays the title 'Paiement de la facture n° 22CA14M232291'. Below this, a section for 'Votre adresse électronique' shows a redacted email address and a warning that it is imperative to have a current email address before initiating payment. Further down, the section 'Frais Scolaires 1er trimestre 2022-2023' shows a 'Restant dû : 234,03 €'. A large input field for 'Montant du paiement' is present, with a red error message below it stating 'Le montant est obligatoire.' A 'VALIDER' button is located at the bottom right of the form area. A URL is visible in the footer: 'https://teleservices.education.gouv.fr/eds/mes-services/AC2D/17/3310709/telepaiement/mes-factures'.

Vous êtes redirigé vers l'application PAYFIP . Suivez les indications de l'application pour finaliser le télépaiement